渋谷パインビル

1991年10月竣工 (募集区画: 5階125.15坪·B2階倉庫(No,3·No,4))

物件所在地:東京都渋谷区渋谷三丁目11番2号

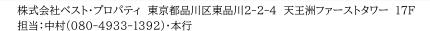


Visit website



【交通アクセス】 各線「渋谷」駅 JR新南口から 徒歩5分 JR東口から 徒歩6分 東京メトロ半蔵門線・副都心線 C1出口から徒歩4分 東急田園都市線・東横線 C1出口から徒歩4分 東京メトロ銀座線 徒歩6分

> 貸主 オリックス不動産投資法人 上記代理人 オリックス・アセット・マネジメント株式会社





■【物件概要】

* ビル名称 渋谷パインビル

* 所 在 東京都渋谷区渋谷三丁目11番2号

* 構造規模 鉄骨造・鉄筋コンクリート造 地下2階 地上7階建

* 敷地面積 782.38㎡

* 延床面積 3,699.28㎡

* 竣 工 1991年10月

* 設 計 株式会社ナガトー級建築事務所

* 施 工 日本国土開発株式会社

* エレベーター 乗用×2基(9人乗り)

* 警 備 機械警備 24時間対応

* アスベスト アスベスト含有の可能性がある吹付材は確認されていません。 (専門調査機関の報告に基づく)

■【募集条件】※事務所・倉庫セット契約となります。

階	用途	面積	賃料	共益費		合計	敷金	入居可能
		(坪)	坪単価(円)	月額	坪単価	月額(円)	郑	予定日
5	事務所	125.15	相談	相談		相談	12ヶ月	即入居可
B2 (No.3)	倉庫	3.80	相談	相談		相談	12ヶ月	即入居可
B2 (No.4)	倉庫	3.91	相談	相談		相談	12ヶ月	即入居可

敷金償却なし

更 新 料 なし

契約面積 ①壁芯計算で算出しています。

②トイレ・給湯室・EVホール・廊下等共用部分の面積は含みます。

契約期間 定期借家契約 ※期間応相談

■【設備概要】

- * 空調方式 個別空調
- * 天 井 高 2,500mm (OA床上から)
- * 床 仕 上 OAフロア(H=50mm)
- * 照 明 5階LED

■【ビルの開館日、出入口の開閉時間】

平日 土曜日 日·祝祭日

エントランス 7:30~22:00 8:00~20:30 10:30~20:30

通 用 口 警備カードの使用により、24時間入退館が可能です。

■【諸費用に関して】

- * 清掃料金 専有部清掃は別途お見積りとなります。 尚、清掃会社はビル指定業者となります。
- * 警備カード発行 入居時5枚は無償貸与 追加発行は実費を警備会社へお支払頂きます。
 - ※上記諸費用については変更させていただくことがありますので、予めご承知おき下さい。

■【その他】

- * 全館停電日 年1回法定点検に伴う全館停電があります。
- * 館内細則 当ビルの運営管理に関する規定を定めた館内規則があります。
- * 指 定 業 者 工事内容により工事業者を指定させていただいております。 詳細についてはご相談ください。
- * 専有部への立入り 災害時・緊急時、及びビル保全に伴う建物管理作業等において、 専有部への入室を伴う工事・作業等が発生します。

■【駐車場設備】/機械式駐車場4台・平面駐車場4台 サイズ(機械式駐車場)

全長:4,700mm 全幅:1,700mm 全高:2,000mm 重量:1,600kg

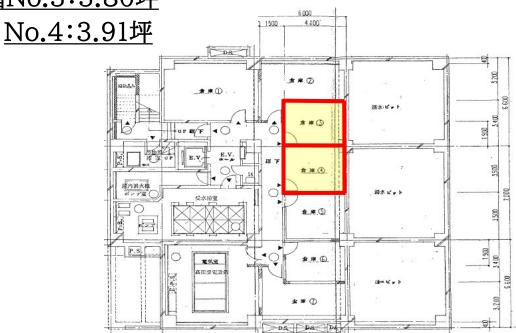
※空き状況は都度ご確認ください。

■【募集フロア平面図】

図面と現況が異なる場合は現況優先と致します。




B2階No.3:3.80坪




明治通りから1本中に入った落ち着いた環境に位置するオフィスビルです!

-【photo gallery】- 5階

【貸室内】





【その他】









-【参考レイアウト】- 5階








※上記レイアウトはあくまで参考例になります。 実際のレイアウトと異なる場合がございますのでご了承ください。

-【photo gallery】- B2階 倉庫







■【現地案内図】



JR線「渋谷」駅新南口から徒歩5分、 東京メトロ・東急線C1出口から徒歩4分の好立地オフィスビルです!